 <b>Planestic - UD</b>	<b>Equipo de ingeniería</b>	<b>Página 1 de 14</b>
	<b>Instructivo de formulario campus virtual v1</b> <b>Maestría</b>	

Ingresa a <https://campusvirtual.udistrital.edu.co/>, en el área de menús encontrará las opciones “Formato” (donde encontrarán los formatos requeridos por los proyectos) y “Admisiones” (para el proceso de inscripciones, pago electrónico y accesos para los programas virtuales).

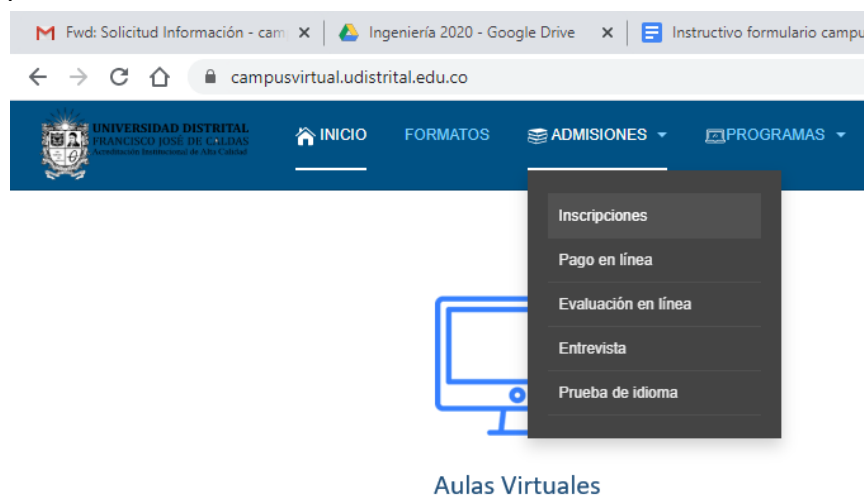


Aulas Virtuales





edX

Para ingresar al formulario de inscripción, acceda a la opción “Admisiones” y luego haga clic en el menú “Inscripciones”.



Aparecerán a continuación los términos y condiciones para el tratamiento de datos establecidos por la Universidad Distrital Francisco José de Caldas; debe aceptar los términos para que se habilite el botón “Registrar” para continuar.

 <b>UNIVERSIDAD DISTRITAL FRANCISCO JOSÉ DE CALDAS</b> <small>Acreditación Institucional de Alta Calidad</small>	 <b>Planestic - UD</b>	<b>Equipo de ingeniería</b>	<b>Página 2 de 14</b>
		<b>Instructivo de formulario campus virtual v1 Maestría</b>	

## Inscripciones

### AVISO LEGAL

El siguiente formulario, es una herramienta fundamental para el proceso de inscripción de aspirantes para los programas ofrecidos por la UNIVERSIDAD DISTRITAL FRANCISCO JOSÉ DE CALDAS, dirigido a la comunidad interesada; de igual forma este corresponde a uno de los requerimientos legales que deben formar parte de la documentación del Sistema de Selección y Admisión. Con este propósito se solicita diligenciar y remitir esta información según las orientaciones presentadas.

[Ver Más](#)

☒ **Acepto Condiciones**

[Regresar](#)

[Registrar](#)

Luego debe seleccionar: metodología, facultad y programa asociado al que quiera inscribirse; luego ingrese el tipo y número de identificación. Después haga clic en el botón “Registrar” que lo llevará al formulario.

## Inscripciones

**Metodología\***

PRESENCIAL ▼

**Facultad\***

INGENIERÍA ▼

**Programa\***

ESPECIALIZACION EN INFORMATICA Y AUTOMATICA I ▼

**Tipo de Identificación\***



CC ▼

**Número de  
Identificación\***

5555555|

[Regresar](#)

[Registrar](#)

  UNIVERSIDAD DISTRITAL FRANCISCO JOSÉ DE CALDAS Acreditación Institucional de Alta Calidad	Equipo de ingeniería	Página 3 de 14
	Instructivo de formulario campus virtual v1 Maestría	

**Nota:** Si el programa no posee un proceso de inscripción activa o no está en las fechas establecidas, se visualizará el siguiente aviso.

## Inscripciones

 No hay inscripciones para el programa seleccionado

**Metodología\***

PRESENCIAL ▼

**Facultad\***

INGENIERÍA ▼

**Programa\***

ESPECIALIZACION EN GESTION DE PROYECTOS DE IN ▼

**Tipo de Identificación\***

CC ▼

**Número de  
Identificación\***







5555555

Regresar

Registrar



El formulario consta de seis secciones, las cuales se recomiendan **llenar en estricto orden**

## Registro

Datos Iniciales	
Datos Básicos del Aspirante	
Listado de Documentos	
Nivel de Formación Académica	
Descuentos	
Propuesta de Trabajo	

Guardar Parcial

Guardar



 <b>UNIVERSIDAD DISTRITAL</b> <b>FRANCISCO JOSÉ DE CALDAS</b> <small>Acreditación Institucional de Alta Calidad</small>  <b>Planestic - UD</b>	<b>Equipo de ingeniería</b>	<b>Página 4 de 14</b>
	<b>Instructivo de formulario campus virtual v1</b> <b>Maestría</b>	



La primera sección se visualizan los datos que se registraron en la vista anterior: tipo y número de identificación y los datos del programa.

Datos Iniciales	
<b>Metodología</b> <input type="text" value="PRESENCIAL"/>	<b>Facultad</b> <input type="text" value="INGENIERÍA"/>
<b>Programa</b> <input type="text" value="ESPECIALIZACION EN GESTION DE PROYI"/>	<b>Fecha de Inscripción</b> <input type="text" value="18/04/2020"/>
<b>Tipo Identificación</b> <input type="text" value="CEDULA DE CIUDADANIA"/>	<b>Número Identificación</b> <input type="text" value="555555"/>
<b>Año</b> <input type="text" value="2020"/>	<b>Periodo</b> <input type="text" value="3"/>


La siguiente sección se diligencian los datos personales del aspirante:

- Nombre (por favor escribir los datos sin caracteres especiales, tildes ni ñ)
- Foto
- Género
- Fecha de Nacimiento
- País de Nacimiento
- Ciudad de Nacimiento
- País de Residencia
- Departamento de Residencia
- Ciudad de Residencia
- Dirección de Residencia (por favor escribir los datos son caracteres especiales)
- Teléfono Fijo
- Teléfono Celular
- Teléfono Alterno de Contacto
- Fax
- Código Postal
- Correo Electrónico

 <b>UNIVERSIDAD DISTRITAL FRANCISCO JOSÉ DE CALDAS</b> <small>Acreditación Institucional de Alta Calidad</small>  <b>Planestic - UD</b>	<b>Equipo de ingeniería</b>	<b>Página 5 de 14</b>
	<b>Instructivo de formulario campus virtual v1 Maestría</b>	

<b>Primer Apellido*</b> <input type="text"/>  <b>Primer Nombre*</b> <input type="text"/>  <b>Foto*</b> <div> <input type="button" value="Seleccionar archivo"/> Ningún a...cionado         </div> <div> <input type="button" value="Subir Archivo"/> </div> <div>  </div> <b>Fecha de Nacimiento*</b> <input type="text"/>  <b>Ciudad de Nacimiento*</b> <input type="text"/> ▼	<b>Segundo Apellido</b> <input type="text"/>  <b>Segundo Nombre</b> <input type="text"/>  <b>Genero*</b> <input type="text" value="-- SELECCIONE --"/> ▼
<b>Departamento de Residencia*</b> <input type="text"/> ▼	<b>País de Nacimiento*</b> <input type="text" value="-- SELECCIONE --"/> ▼
<b>Dirección de Residencia*</b> <input type="text"/>  <b>Teléfono Celular*</b> <input type="text"/>  <b>Fax</b> <input type="text"/>  <b>Correo Electrónico*</b> <input type="text"/>	<b>País de Residencia*</b> <input type="text" value="-- SELECCIONE --"/> ▼
	<b>Ciudad de Residencia*</b> <input type="text"/> ▼
	<b>Teléfono Fijo*</b> <input type="text"/>  <b>Teléfono Alterno de Contacto*</b> <input type="text"/>  <b>Código Postal</b> <input type="text"/>  <b>Confirmar Correo Electrónico*</b> <input type="text"/>

Para cargar la foto (fondo azul 3X4), presione el botón “Seleccionar archivo” para visualizar el explorador de archivos y puede ubicar la imagen en su ordenador.

	Equipo de ingeniería	Página 6 de 14
	Instructivo de formulario campus virtual v1 Maestría	

**Foto\***

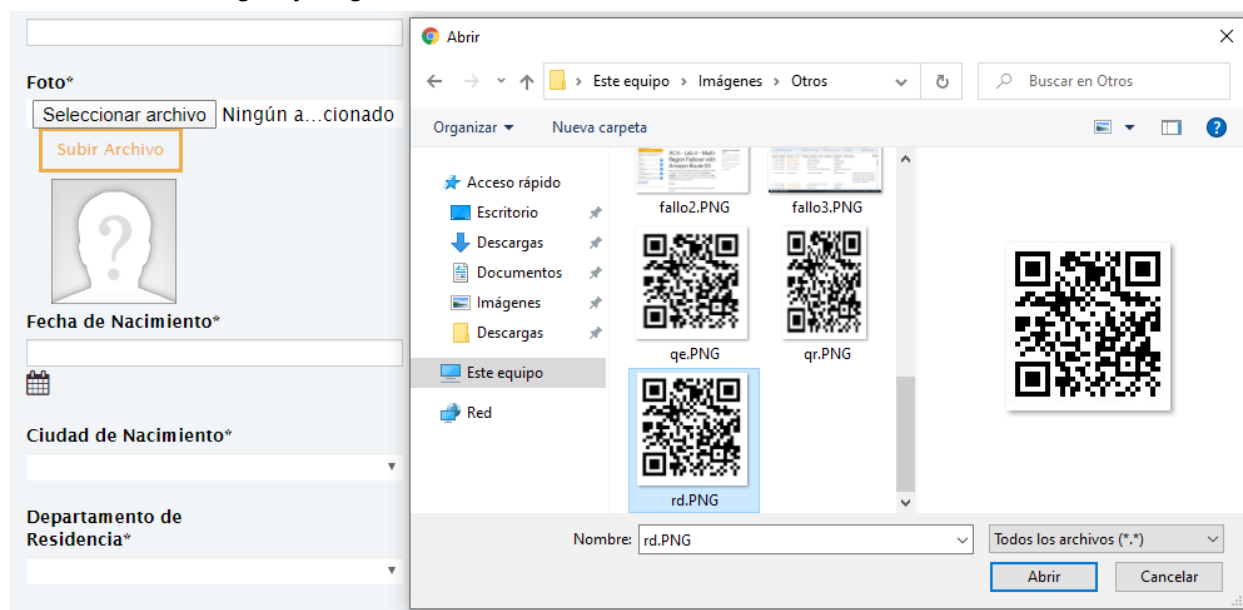
Seleccionar archivo Ningún a...cionado

Subir Archivo



**Fecha de Nacimiento\***

Seleccione la imagen y haga clic en “Seleccionar” o “Abrir”






Una vez se indique el documento en el formulario, haga clic en “Subir Archivo”

**Foto\***

Seleccionar archivo rd.PNG

Subir Archivo



  UNIVERSIDAD DISTRITAL FRANCISCO JOSÉ DE CALDAS Acreditación Institucional de Alta Calidad	Equipo de ingeniería	Página 7 de 14
	Instructivo de formulario campus virtual v1 Maestría	

Una vez se cargue la imagen será visualizada en la miniatura, indicando una operación correcta.



Debe desplazarse al botón “Guardar Parcial” para ingresar la información en el sistema. Si se presenta algún error, será visualizado en los respectivos campos.

- ✖** El campo Primer Apellido es requerido

El campo Primer Nombre es requerido

Seleccione un elemento de la lista Genero

El campo Fecha de Nacimiento es requerido

Seleccione un elemento de la lista País de Nacimiento

Seleccione un elemento de la lista Ciudad de Nacimiento

Seleccione un elemento de la lista País de Residencia

Seleccione un elemento de la lista Departamento de Residencia

Seleccione un elemento de la lista Ciudad de Residencia

El campo Direccion de Residencia es requerido

El campo Telefono Fijo es requerido

El campo Telefono Celular es requerido



El campo Telefono Alterno es requerido

El campo Correo Electrónico es requerido

El campo Correo Electrónico debe ser un correo electrónico válido

El campo Confirmar Correo Electrónico es requerido

El campo Confirmar Correo Electrónico debe ser un correo electrónico válido

 <b>UNIVERSIDAD DISTRITAL FRANCISCO JOSÉ DE CALDAS</b> <small>Acreditación Institucional de Alta Calidad</small>	 <b>Planestic - UD</b>	<b>Equipo de ingeniería</b>	<b>Página 8 de 14</b>
		<b>Instructivo de formulario campus virtual v1 Maestría</b>	

Primer Apellido\*

Primer Nombre\*

Foto\*

Seleccionar archivo swagger\_...as.json

Subir Archivo

Tipo de archivo no soportado!

Segundo Apellido

Segundo Nombre

Genero\*

Fecha de Nacimiento\*

Ciudad de Nacimiento\*

Departamento de  
Residencia\*

Dirección de Residencia\*

Teléfono Celular\*

País de Nacimiento\*

País de Residencia\*

Ciudad de Residencia\*

Teléfono Fijo\*

Teléfono Alternativo de  
Contacto\*



La siguiente sección se deben ingresar los documentos solicitados por el programa

Listado de Documentos

**Listado de documentos solicitados**

*Nota: Se recomienda cargar los archivos en el orden establecido en el listado.*

*Nota 2: Subir un único archivo por ítem. Por ejemplo, un solo PDF con todas las actas de grado.*

Nombre	Descripción	Formato	Tamaño
ACTA DE PREGRADO	DOCUMENTO QUE CERTIFICA QUE EL ESTUDIANTE OBTUVO UN TÍTULO PROFESIONAL	PDF	5MB
CERTIFICADO DE NOTAS DE PREGRADO	CERTIFICADO DE NOTAS DE PREGRADO (EXPEDIDA POR UNIVERSIDAD)	PDF	5MB
COMPROBANTE DE PAGO DE INSCRIPCIÓN CON SELLO DE BANCO	COPIA DEL RECIBO DE CONSIGNACIÓN DE LA INSCRIPCIÓN CON SELLO DEL BANCO	PDF	5MB
COPIA DE CÉDULA O DOCUMENTO DE IDENTIDAD	DOCUMENTO DE IDENTIFICACIÓN DEL ASPIRANTE	PDF	5MB
DIPLOMA DE PREGRADO	DOCUMENTO QUE CERTIFICA QUE EL ESTUDIANTE OBTUVO UN TÍTULO PROFESIONAL	PDF	5MB
FORMULARIO DE INSCRIPCIÓN	FORMULARIO DE INSCRIPCIÓN DEBIDAMENTE DILIGENCIADO Y FIRMADO.	PDF	5MB
FOTO	FOTO FONDO AZUL 3X4 FORMATO PNG/JPG MARCADO NOMBRE_NUMEROIDENTIFICACION	JPG	5MB
HOJA DE VIDA O CVLAC	DOCUMENTO QUE RESUME SU CAPACITACIÓN PROFESIONAL Y DE SU EXPERIENCIA LABORAL	PDF	5MB
TARJETA PROFESIONAL O CERTIFICADO DE TRÁMITE	COPIA DE LA TARJETA PROFESIONAL O COMPROBANTE QUE VALIDE QUE SE ENCUENTRE EN TRÁMITE	PDF	5MB

+ Seleccionar los archivos...

**Nota:** se recomienda (en lo posible) cargar los archivos en el orden establecido en el listado y subir un único archivo por ítem. Por ejemplo, un solo PDF con todas las actas de grado o un solo archivo de la hoja de vida con sus soportes incluidos.

Haga clic en el botón “Seleccionar los archivos ...”, se abrirá el explorador de archivos para que pueda seleccionar sus documentos.

TARJETA PROFESIONAL O CERTIFICADO DE TRÁMITE

COPIA DE LA TARJETA PROFESIONAL O COMPROBANTE QUE VALIDE QUE SE ENCUENTRE EN TRÁMITE

+ Seleccionar los archivos...

Una vez cargado el documento se visualizará de la siguiente manera:

TARJETA PROFESIONAL O CERTIFICADO DE TRÁMITE

COPIA DE LA TARJETA PROFESIONAL O COMPROBANTE QUE VALIDE QUE SE ENCUENTRE EN TRÁMITE


+ Seleccionar los archivos...

cog\_5.pdf 154.483KB application/pdf

Eliminar

cog\_5(1).pdf 154.483KB application/pdf

Eliminar

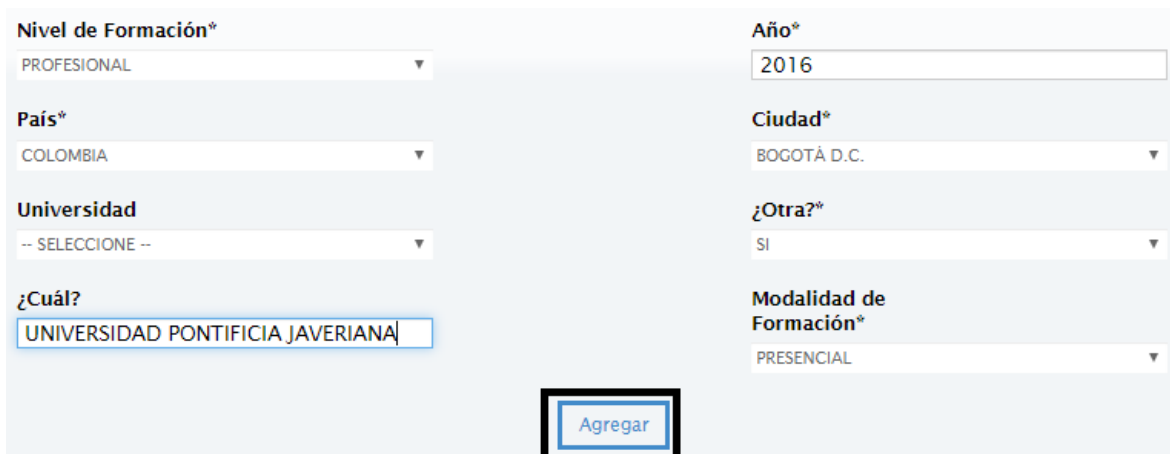
 <b>UNIVERSIDAD DISTRITAL</b> <b>FRANCISCO JOSÉ DE CALDAS</b> <small>Acreditación Institucional de Alta Calidad</small> <b>Planestic - UD</b>	<b>Equipo de ingeniería</b>		<b>Página 10 de 14</b>
	<b>Instructivo de formulario campus virtual v1</b> <b>Maestría</b>		

Si desea eliminar algún archivo registrado, haga clic en el botón “Eliminar” junto al nombre del mismo.

Luego se visualiza la sección de registro de formación académica, allí debe registrar uno a uno las formaciones que ha realizado.



Debe seleccionar el nivel de formación. año de grado, país y ciudad donde realizó el estudio, la universidad (en caso de no encontrarse en el listado, debe seleccionar la opción **Sí** en el campo **¿Otra?** y en el campo **¿Cuál?** puede ingresar el nombre de la institución) y la modalidad de formación.



Haga clic en el botón “Agregar” para registrar la formación, realice este procedimiento por cada formación que desee ingresar.

Agregar

Nivel de Formación	Año	País	Ciudad	Universidad	Otra?	¿Cuál?	Modalidad de Formación
PROFESIONAL	2016	COLOMBIA	BOGOTÁ D.C.		SI	UNIVERSIDAD PONTIFICIA JAVERIANA	PRESENCIAL

Luego debe seleccionar su idioma nativo o materno junto con el idioma con el cuál va a presentar su examen de suficiencia en segundo idioma.

<p><b>Lengua Materna o Primera Lengua*</b></p> <p>ESPAÑOL ▼</p>	<p><b>Idioma para prueba de comprensión de textos en segunda lengua*</b></p> <p>INGLÉS ▼</p>
---	--



Debe desplazarse al botón “Guardar Parcial” para ingresar la información en el sistema. Si se presenta algún error, será visualizado en los respectivos campos.

Se prosigue con la opción para cargar las prerrogativas o descuentos que desea que se apliquen a su matrícula (no aplica al valor de la inscripción).

**Descuentos** (-)

<p><b>¿Es egresado de la Universidad Distrital?*</b></p> <p>-- SELECCIONE -- ▼</p>	<p><b>¿Ha recibido algún beneficio para estudiar en la Universidad Distrital?</b></p> <p>-- SELECCIONE -- ▼</p>
<p><b>¿Ha sido Monitor en la Universidad Distrital?</b></p> <p>-- SELECCIONE -- ▼</p>	<p><b>Certificado</b></p> <p>Seleccionar archivo Ningún a...cionado</p> <p align="right"><b>Subir Archivo</b></p>
<p><b>¿Es Colombiano y tiene certificado de Votación (Última)?*</b></p> <p>-- SELECCIONE -- ▼</p>	<p><b>Certificado Votación</b></p> <p>Seleccionar archivo Ningún a...cionado</p> <p align="right"><b>Subir Archivo</b></p>
<p><b>¿Algún otro descuento?*</b></p> <p>-- SELECCIONE -- ▼</p>	<p><b>Certificado o constancia</b></p> <p>Seleccionar archivo Ningún a...cionado</p> <p align="right"><b>Subir Archivo</b></p>

Responda Si o No a cada una de las preguntas de este campo, dependiendo de su respuesta se habilitará el botón “Seleccionar archivo” para la carga del respectivo soporte.

 <b>UNIVERSIDAD DISTRITAL</b> <b>FRANCISCO JOSÉ DE CALDAS</b> <small>Acreditación Institucional de Alta Calidad</small>	 <b>Planestic - UD</b>	<b>Equipo de ingeniería</b>	<b>Página 12 de 14</b>
		<b>Instructivo de formulario campus virtual v1</b> <b>Maestría</b>	

<b>¿Es egresado de la Universidad Distrital?*</b> SI	<b>¿Ha recibido algún beneficio para estudiar en la Universidad Distrital?</b> NO	
<b>¿Ha sido Monitor en la Universidad Distrital?</b> SI	<b>Certificado</b> Seleccionar archivo Ningún a...cionado	Subir Archivo
<b>¿Es Colombiano y tiene certificado de Votación (Última)?*</b> SI	<b>Certificado Votación</b> Seleccionar archivo Ningún a...cionado	Subir Archivo
<b>¿Algún otro descuento?*</b> SI	<b>Certificado o constancia</b> Seleccionar archivo Ningún a...cionado	Subir Archivo

Una vez ingrese el archivo, debe hacer clic en el botón “Subir Archivo” para que sea almacenado en el sistema sin inconvenientes.



**Certificado o constancia**

Seleccionar archivo cog 5.pdf

Subir Archivo

Por último se encuentra la opción para cargar la propuesta de trabajo de grado.

***Nota: Se recomienda que no se diligencie esta sección si no ha completado los demás datos en las otras secciones y/o no posee la propuesta diligenciada en el formato establecido. Una vez se ingrese información de la propuesta y haga clic para guardar, el formulario interpretará que ha completado el registro y se inhabilitará cambiando su estado en el sistema.***

  <p>UNIVERSIDAD DISTRITAL FRANCISCO JOSÉ DE CALDAS Acreditación Institucional de Alta Calidad</p> <p>Planestic - UD</p>	Equipo de ingeniería	Página 13 de 14
	Instructivo de formulario campus virtual v1 Maestría	

**Propuesta de Trabajo**

Seleccione Grupo de Investigación y Línea de Investigación que se acomode a su propuesta de trabajo

**Nota:** Si no posee la propuesta (documento), por favor **no** diligencie los datos de este ítem; vuelva al ítem anterior y haga clic en guardar parcial

Una vez realizada la propuesta, ingrese nuevamente para terminar su formulario y así acceder al pago

**Énfasis\***  
-- SELECCIONE --

**Grupo Investigación\***  
-- SELECCIONE --


















**Línea Investigación\***  
-- SELECCIONE --

**Propuesta Trabajo\***  
 Ningún a...cionado

**Título Propuesta Trabajo\***

Resumen de la propuesta de trabajo

Editar ▾   Insertar ▾   Ver ▾   Formato ▾   Tabla ▾   Herramientas ▾

B   I   U               Párrafo ▾                                          Ω

p

Debe seleccionar el énfasis de la propuesta de grado, el grupo y la línea de investigación a la cual desea acoger su trabajo de grado. Luego debe ingresar los siguientes datos:



- Título de la propuesta (por favor escribir los datos sin caracteres especiales, tildes ni ñ)
- Un resumen de lo que se trabajará en la propuesta
- El archivo que corresponde a la propuesta diligenciado en el formato indicado por el programa académico

Para cargar su documento, presione el botón “Seleccionar archivo” para visualizar el explorador de archivos y pueda ubicar el archivo en su ordenador. Una vez se indique el documento en el formulario, haga clic en “Subir Archivo”

**Propuesta Trabajo\***

Ningún a...cionado

A partir del diligenciamiento de esta sección puede hacer clic en el botón “Guardar”, cerrará el formulario recibiendo un aviso en la pantalla y posteriormente será enviada una notificación vía correo electrónico. **Si intenta ingresar a su formulario después de diligenciar esta sección**

  <b>Planestic - UD</b>	Equipo de ingeniería	<b>Página 14 de 14</b>
	<b>Instructivo de formulario campus virtual v1 Maestría</b>	

***no podrá hacerlo, debe comunicarse con nuestro soporte para gestionar la habilitación de su formulario.***

campusvirtual@ip-172-31-26-237.ec2.internal

para natalia.hernandez.lozano, mí ▾

Aspirante NATALIA HERNANDEZ,

sáb., 2 nov. 2019 15:39



Agradecemos su interés en hacer parte de la Universidad Distrital Francisco José de Caldas.

Su formulario de inscripción al programa ESPECIALIZACION EN SISTEMAS DE INFORMACION GE ha sido registrado correctamente el día 02/11/19. Le sugerimos estar atento(a) al pago oportuno de su inscripción y a los procesos de evaluación y admisión.

NOTA: Este correo es emitido desde la plataforma, por favor no responder; cualquier duda puede comunicarse con el programa académico o a Planestic-UD.